

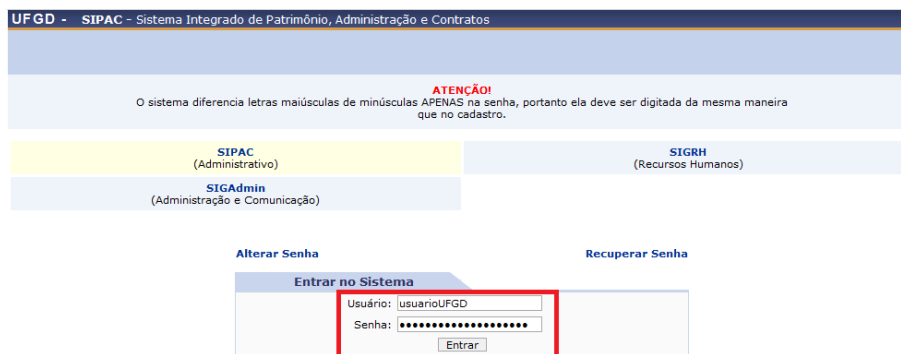
Cadastrar ou Listar Área Relacionada para Assinante Externo

Ajuda > SIPAC - Patrimônio, Administração e Contratos > Contratos

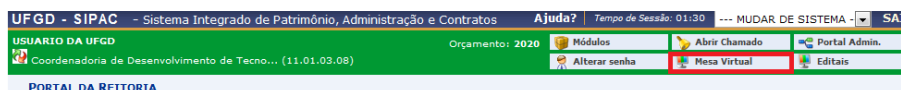
<http://ajuda.ufgd.edu.br/artigo/649>

Antes de qualquer procedimento é necessário que o servidor tenha permissão para aprovação de Assinantes Externos, caso contrário os procedimentos abaixo não serão passíveis de execução.

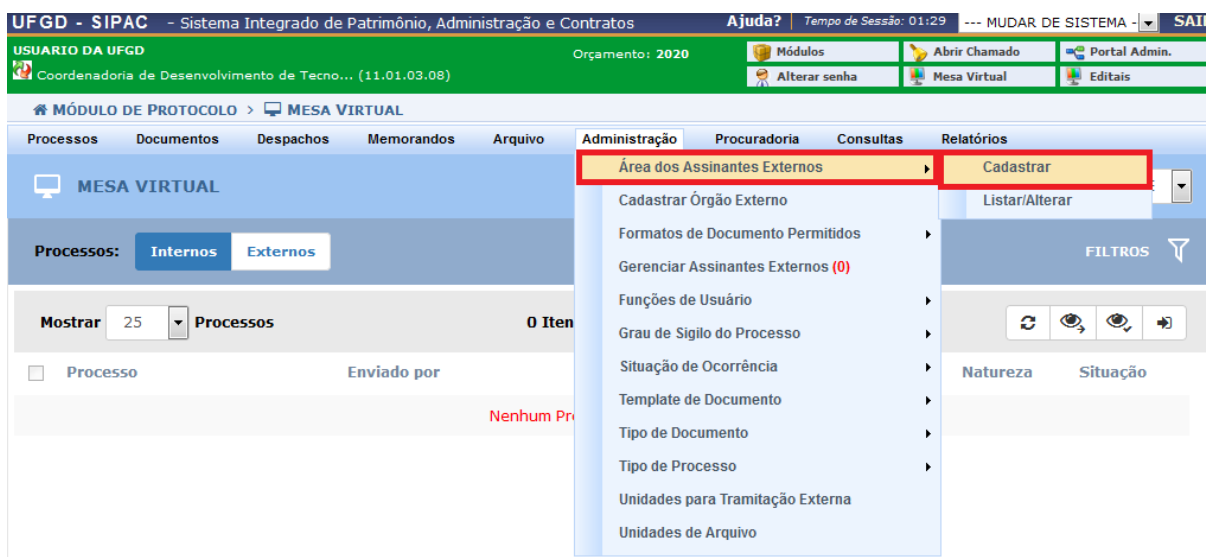
1. Acesse o sistema SIPAC em <https://sipac.ufgd.edu.br/sipac/> e realize seu acesso ao sistema:



2. Após a realização do login, localize na parte superior da tela o acesso a **Mesa Virtual**:



3. Ao entrar na **Mesa Virtual**, localize o menu **Administração** e consequentemente clique no submenu **Área dos Assinantes Externos** e depois em **Cadastrar**:



4. Será aberta uma tela simples para cadastro. Digite o nome da Área Relacionada e clique no botão **Cadastrar**:

USUARIO DA UFGD

Coordenadoria de Desenvolvimento de Tecno... (11.01.03.08)

Orçamento: 2020

Módulos

Alterar senha

Abrir Chamado

Mesa Virtual

Portal Admin.

Editais

PROTOCOLO > ÁREA DOS ASSINANTES EXTERNOS > CADASTRAR

Esta operação permite o cadastro de área dos assinantes externos.

CADASTRAR ÁREA DOS ASSINANTES EXTERNOS

Denominação: * Desenvolvedor Senior

Cadastrar

Cancelar

* Campos de preenchimento obrigatório.

Protocolo

5. Pronto. O cadastro da Área Relacionada foi realizado com sucesso.

USUARIO DA UFGD

Coordenadoria de Desenvolvimento de Tecno... (11.01.03.08)

Orçamento: 2020

Módulos

Alterar senha

Abrir Chamado

Mesa Virtual

Portal Admin.

Editais

PROTOCOLO > ÁREA DOS ASSINANTES EXTERNOS > CADASTRAR

Área dos Assinantes Externos cadastrada com sucesso.

Esta operação permite o cadastro de área dos assinantes externos.

CADASTRAR ÁREA DOS ASSINANTES EXTERNOS

Denominação: *

Cadastrar

Cancelar

* Campos de preenchimento obrigatório.

Protocolo

6. Caso você deseja listar todas as Áreas Relacionadas cadastradas, volte a **Mesa Virtual**, depois acesse o menu **Administração** e conseqüentemente clique no submenu **Área dos Assinantes Externos** e depois em Listar/Alterar:

UFGD - SIPAC - Sistema Integrado de Patrimônio, Administração e Contratos

Ajuda?

Tempo de Sessão: 01:28

MUDAR DE SISTEMA

SAIR

USUARIO DA UFGD

Coordenadoria de Desenvolvimento de Tecno... (11.01.03.08)

Orçamento: 2020

Módulos

Alterar senha

Abrir Chamado

Mesa Virtual

Portal Admin.

Editais

MÓDULO DE PROTOCOLO > MESA VIRTUAL

Processos

Documentos

Despachos

Memorandos

Arquivo

Administração

Procuradoria

Consultas

Relatórios

MESA VIRTUAL

Processos: Internos Externos

Mostrar 25 Processos

0 Item

Processo

Enviado por

Nenhum Pr

Área dos Assinantes Externos

Cadastrar Órgão Externo

Formatos de Documento Permitidos

Gerenciar Assinantes Externos (0)

Funções de Usuário

Grau de Sigilo do Processo

Situação de Ocorrência

Template de Documento

Tipo de Documento

Tipo de Processo

Unidades para Tramitação Externa

Unidades de Arquivo

Cadastrar

Listar/Alterar

FILTROS

Natureza Situação

7. A listagem será apresentada como na figura abaixo:

PROTOCOLO > ÁREA DOS ASSINANTES EXTERNOS > LISTAR/ALTERAR

Esta operação lista as áreas relacionadas cadastradas, permitindo também sua alteração, remoção ou mudança de situação para ativa ou inativa.

Cadastrar

Alterar

Remover

Ativar

Inativar

LISTA DE FORMATOS PERMITIDOS (4)

Denominação	Situação			
CONTRATADOS	Ativa			
CONVENIADOS	Ativa			
Desenvolvedor Senior	Ativa			
LICITANTES	Ativa			

Protocolo